DOSSIER D'APRES-MATCH

SAISON 2016-2017

STADE LAVALLOIS - STADE DE REIMS

Stade Francis le Basser
33ème journée
vendredi 14 avril 2017 - 20:00

STADE LAVALLOIS - STADE DE REIMS
vendredi 14 avril 2017 - 33ème journée

STADE LAVALLOIS	EQUIPE	STADE DE REIMS
5	SCORE FINAL	2
1	SCORE MI-TEMPS	2

BUTEURS

Buts marqués

Buts contre son camp

STADE LAVALLOIS	STADE DE REIMS
Hassane Alla (31")	Pablo Chavarria (2")
Romain Bayard (55")	Grejohn Kyei (26")
Hassane Alla (75")	
Anthony Weber (77")	
Yoane Wissa (90")	

MOYENNE SAISON	LAVAL	STATISTIQUES	REIMS	MOYENNE SAISON
10,3	8	TIRS	12	12,2
3,1	5	TIRS CADRÉS	4	3,8
30,4%	62,5%	% TIRS CADRÉS	33,3%	31,2%
48,1%	51,5%	% POSSESSION	48,5%	48,8%
438,8	414	PASSES	349	436,9
71,3%	75,6%	% PASSES RÉUSSIES	72,2%	75,2%
312,8	313	PASSES RÉUSSIES	252	328,7
4,3	4	CORNERS	7	5,2
2,0	3	HORS-JEU	2	2,4
12,4	11	FAUTES	21	14,4
1,5	2	CARTONS JAUNES	2	1,9
Total Saison: 5	0	CARTONS ROUGES	0	Total Saison: 5

TIRS LAVAL

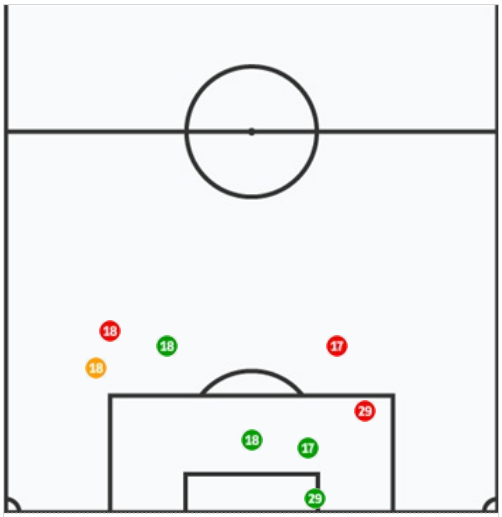

TIRS REIMS

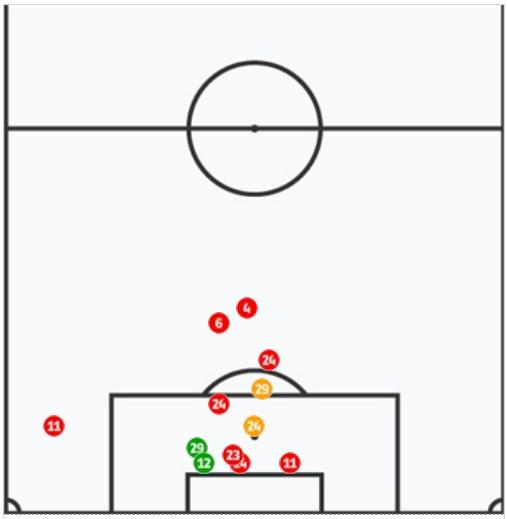

1	Hautbois	16	Mendy
2	Perrot	3	Metanire
21	Couturier	23	Jeanvier
25	Quintin	25	Weber
32	Parada	27	Traore
6	Coutadeur	4	Kankava
17	Bayard	6	Devaux
18	Alla	14	Berthier
9	N'Sikulu	12	Chavarria
10	Saint-Louis	24	Oudin
29	Wissa	29	Kyei
12	Afougou	33	Vallier
24	Dembele	11	Rigonato
23	Dembele	9	Balde

LEXIQUE Buts Arrêtés Non Cadrés

NB: Plusieurs tirs peuvent avoir la même localisation

Sous réserve de validation par la Commission des Compétitions.

STADE LAVALLOIS - STADE DE REIMS
vendredi 14 avril 2017 - 33ème journée

STADE LAVALLOIS TOP 5

BALLONS JOUÉS		TIRS		TIRS CADRÉS		PASSES DONNANT LIEU À UN TIR	
Hassane Alla	84	Hassane Alla	4	Hassane Alla	3	Hassane Alla	1
Mathieu Coutadeur	80	Yoane Wissa	2	Yoane Wissa	1	Mana Dembele	1
Erwan Quintin	60	Romain Bayard	2	Romain Bayard	1	Clarck N'Sikulu	1
Kevin Perrot	60	Mathieu Coutadeur	0	Mathieu Coutadeur	0	Yoane Wissa	1
Romain Bayard	42	Erwan Quintin	0	Erwan Quintin	0	Mathieu Coutadeur	0

PASSES		PASSES RÉUSSIES		FAUTES COMMISES		FAUTES SUBIES	
Mathieu Coutadeur	73	Mathieu Coutadeur	58	Erwan Quintin	3	Dylan Saint-Louis	6
Hassane Alla	61	Hassane Alla	55	Yoane Wissa	2	Yoane Wissa	4
Kevin Perrot	54	Erwan Quintin	37	Malik Couturier	1	Romain Bayard	4
Erwan Quintin	53	Kevin Perrot	36	Clarck N'Sikulu	1	Kevin Perrot	2
Thomas Parada	29	Thomas Parada	25	Kevin Perrot	1	Mathieu Coutadeur	1

STADE DE REIMS TOP 5

BALLONS JOUÉS		TIRS		TIRS CADRÉS		PASSES DONNANT LIEU À UN TIR	
Romain Metanire	61	Remi Oudin	4	Grejohn Kyei	2	Pablo Chavarria	2
Jaba Kankava	58	Diego Rigonato	2	Pablo Chavarria	1	Gregory Berthier	2
Hamari Traore	49	Grejohn Kyei	2	Remi Oudin	1	Anthony Weber	1
Grejohn Kyei	45	Jaba Kankava	1	Anthony Weber	0	Romain Metanire	1
Gregory Berthier	40	Antoine Devaux	1	Jaba Kankava	0	Julian Jeanvier	1

PASSES		PASSES RÉUSSIES		FAUTES COMMISES		FAUTES SUBIES	
Romain Metanire	48	Romain Metanire	36	Hamari Traore	5	Gregory Berthier	4
Jaba Kankava	47	Jaba Kankava	34	Gregory Berthier	4	Grejohn Kyei	2
Hamari Traore	43	Hamari Traore	30	Julian Jeanvier	3	Anthony Weber	1
Antoine Devaux	33	Antoine Devaux	27	Jaba Kankava	2	Ibrahima Balde	1
Anthony Weber	29	Julian Jeanvier	21	Grejohn Kyei	2	Julian Jeanvier	1

STADE LAVALLOIS - STADE DE REIMS
vendredi 14 avril 2017 - 33ème journée

POSITION MOYENNE BALLONS JOUÉS

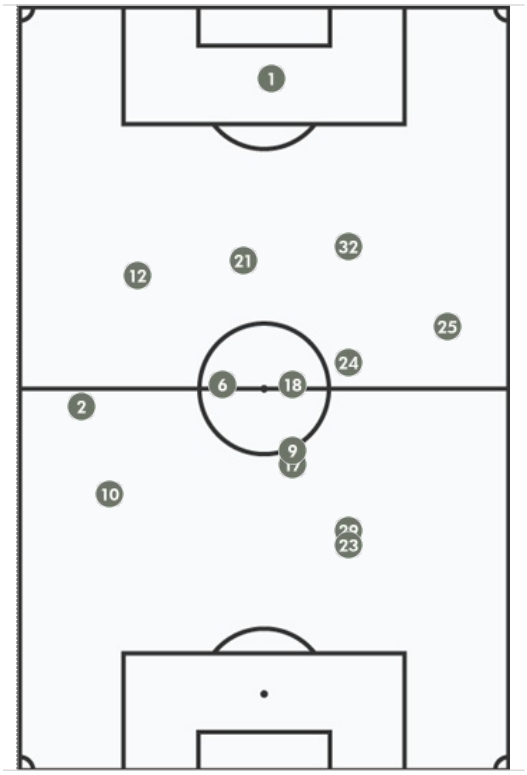

1	Hautbois	6	Coutadeur	29	Wissa
2	Perrot	17	Bayard	12	Afougou
21	Couturier	18	Alla	24	Dembele
25	Quintin	9	N'Sikulu	23	Dembele
32	Parada	10	Saint-Louis		

BUTS JOUEURS - 2016-2017

	Buts	Buts / match	Penalties marqués	% Buts sur penalties
Mathieu Coutadeur	5	0,16	0	0,0%
Hassane Alla	5	0,16	3	60,0%
Dylan Saint-Louis	5	0,22	0	0,0%
Alassane N'Diaye	4	0,24	0	0,0%
Mana Dembele	2	0,29	0	0,0%
Clarck N'Sikulu	1	0,04	0	0,0%
Kevin Afougou	1	0,03	0	0,0%
Jordan Nkololo	1	0,08	0	0,0%
Adrien Monfray	1	0,05	0	0,0%
Aaron Appindangoye	1	0,05	0	0,0%
Yoane Wissa	1	0,09	0	0,0%
Romain Bayard	1	0,04	0	0,0%

REMPLAÇANTS

Joueur entrant	Joueur sortant		
	Clarck N'Sikulu	Malik Couturier	Romain Bayard
Kevin Afougou		39'	
Mana Dembele	55'		
Modibo Dembele			79'

STATISTIQUES JOUEURS

	Titulaires											Remplaçants utilisés		
	Maxime Hautbois	Erwan Quintin	Kevin Perrot	Malik Couturier	Thomas Parada	Hassane Alla	Mathieu Coutadeur	Romain Bayard	Clarck N'Sikulu	Dylan Saint-Louis	Yoane Wissa	Kevin Afougou	Modibo Dembele	Mana Dembele
Minutes jouées	90	90	90	39	90	90	90	79	55	90	90	51	11	35
Ballons joués	26	60	60	17	35	84	80	42	21	32	28	25	12	12
Tirs	0	0	0	0	0	4	0	2	0	0	2	0	0	0
Tirs cadrés	0	0	0	0	0	3	0	1	0	0	1	0	0	0
% Tirs cadrés						75%		50%			50%			
Passes donnant lieu à un tir	0	0	0	0	0	1	0	0	1	0	1	0	0	1
Passes	19	53	54	15	29	61	73	28	17	18	13	20	10	4
% Passes réussies	32%	70%	67%	93%	86%	90%	79%	68%	88%	67%	77%	80%	80%	50%
Passes réussies	6	37	36	14	25	55	58	19	15	12	10	16	8	2
Hors-jeu	0	0	1	0	0	0	0	0	1	0	1	0	0	0
Fautes commises	0	3	1	1	1	0	0	0	1	1	2	0	1	0
Fautes subies	0	1	2	0	0	0	1	4	0	6	4	1	0	0
Cartons jaunes	0	0	0	1	0	0	0	0	0	0	1	0	0	0
Cartons rouges	0	0	0	0	0	0	0	0	0	0	0	0	0	0

STADE LAVALLOIS - STADE DE REIMS
vendredi 14 avril 2017 - 33ème journée

POSITION MOYENNE BALLONS JOUÉS

16	Mendy	4	Kankava	29	Kyei
3	Metanire	6	Devaux	33	Vallier
23	Jeanvier	14	Berthier	11	Rigonato
25	Weber	12	Chavarria	9	Balde
27	Traore	24	Oudin		

BUTS JOUEURS - 2016-2017

	Buts	Buts / match	Penalties marqués	% Buts sur penalties
Pablo Chavarria	6	0,25	0	0,0%
Grejohn Kyei	6	0,23	1	16,7%
Remi Oudin	4	0,21	0	0,0%
Gaetan Charbonnier	3	0,17	0	0,0%
Diego Rigonato	3	0,11	0	0,0%
Julian Jeanvier	3	0,12	0	0,0%
Anthony Weber	2	0,06	0	0,0%
Atila Turan	2	0,13	0	0,0%
Ibrahima Balde	2	0,10	0	0,0%
Hamari Traore	2	0,07	0	0,0%
Samuel Bouhours	1	0,04	0	0,0%
Antoine Devaux	1	0,10	0	0,0%
Alexi Peuget	1	1,00	0	0,0%

REMPLAÇANTS

Joueur entrant	Joueur sortant		
	Hamari Traore	Pablo Chavarria	Remi Oudin
Diego Rigonato		64'	
Ibrahima Balde			70'
Lenny Vallier	84'		

STATISTIQUES JOUEURS

	Titulaires											Remplaçants utilisés		
	Edouard Mendy	Anthony Weber	Hamari Traore	Julian Jeanvier	Romain Metanire	Antoine Devaux	Gregory Berthier	Jaba Kankava	Grejohn Kyei	Pablo Chavarria	Remi Oudin	Lenny Vallier	Diego Rigonato	Ibrahima Balde
Minutes jouées	90	90	84	90	90	90	90	90	90	64	70	6	26	20
Ballons joués	23	36	49	35	61	37	40	58	45	22	28	6	18	8
Tirs	0	0	0	1	0	1	0	1	2	1	4	0	2	0
Tirs cadrés	0	0	0	0	0	0	0	0	2	1	1	0	0	0
% Tirs cadrés				0%		0%		0%	100%	100%	25%		0%	
Passes donnant lieu à un tir	0	1	1	1	1	0	2	0	1	2	0	0	0	0
Passes	18	29	43	28	48	33	23	47	26	16	21	5	8	4
% Passes réussies	61%	69%	70%	75%	75%	82%	83%	72%	69%	81%	52%	80%	88%	25%
Passes réussies	11	20	30	21	36	27	19	34	18	13	11	4	7	1
Hors-jeu	0	0	0	0	0	0	0	0	1	1	0	0	0	0
Fautes commises	0	0	5	3	1	1	4	2	2	0	2	0	1	0
Fautes subies	0	1	1	1	0	0	4	0	2	0	1	0	0	1
Cartons jaunes	0	0	1	1	0	0	0	0	0	0	0	0	0	0
Cartons rouges	0	0	0	0	0	0	0	0	0	0	0	0	0	0